

### adani

# Rise & Shine

Pre-primary Newsletter | September 02 to September 06, 2024



Parts of The Plant



#### **LANGUAGE SKILL**

'I' is for Imagination, which takes us on amazing adventures!"

This week, in Language skill, our tiny tots did writing practice of letter "I" on the floor.







#### **NUMBER READINESS**

### "Meet the Triangle!"

This week we introduced shape "Triangle" with the help of real objects and rhymes.







### Concept

### "Matching Colors of Fruits and Vegetable"

As per the theme of the month - "At the orchard and vegetable match" our nursery kids did an activity "Matching the colors of fruits and vegetables". The teacher asked them to identify the colors of fruits and vegetables and match them by their respective color. They enjoyed the session a lot.













### **Play Gym and Moving and Grooving**

### Walking on Letter "I i"

This week, we kept blocks in the pattern of letter "I" and made the children walk on it by keeping balance. This activity helped them to move in the direction and coordinate body movement.



















#### **GLIMPES OF THE WEEK**

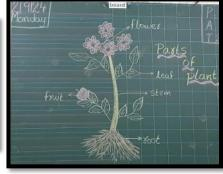
**Parts of The Plant** 











**Writing Numbers 1 to 4** 









### **GLIMPES OF THE WEEK**Making Flower with Ladyfinger Print







In and Out















### **GLIMPES OF THE WEEK**

**Wishy Washy** 














**Farming Tools** 







**Count and Match** 













#### **CONCEPT**

#### **Introduction about Harmful and Useful Insects**

"Insect can be harmful or useful, and some are neither". This week, we explained the children about harmful and useful insects through an activity.

















### **Toddlers Dictionary**

Insects	Harmful	Useful
Pests	Insecticide	Reproduce
Head	Thorax	Abdomen

#### **MATHEMATICAL SKILLS**

#### Introduction to Odd and Even

"I am divided into two equal groups but i am not". This week our little learner learned about odd and even numbers, which numbers make partners and which don't.













#### **LANGUAGE SKILLS**

### Introduction of Uppercase and lowercase Letters 'Rr'

'Use the rag to clean the floor'. This week, we Introduced uppercase and lowercase letter 'Rr' to the children through pattern activity.













### **GLIMPES OF THE WEEK**

**Lacing Shapes** 









### **Cup Stacking**









### **Patterns with Stencils**









**Yoga by Masters** 









**Parachute Play** 









### **Camouflage Activity**









### **GLIMPES OF THE WEEK**
















#### **CONCEPT**

#### **North America Continent**

As part of our current theme, we are learning about different parts of the world. This week, we learned about North American countries, specifically the USA and Mexico. The teacher informed the students about the national flower, animal, and festival of each country. The children made the national flag of the countries in the passports they created.











**Toddler's Dictionary** 

Yellowstone Park	Statue of Liberty	Easter egg
Halloween	Mississippi River	Hola
<b>Grand Canyon</b>	Pumpkin	Adios

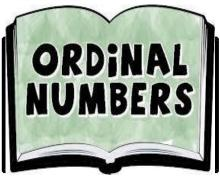
#### **MATHEMATIC**

#### **Ordinal Number**

In Math-O-Logic, we had an activity on Ordinal Numers. In this activity, the teacher gave some objects to the children, and they had to place them in the correct positions. They had fun while learning.











#### **LANGUAGE SKILL**

#### Letter 'E

This week at the literacy table, we introduced the uppercase and lowercase letters 'E e'. The students explored words that start with the letter 'E' and also wrote these words in their notebook.









### **Glimpses of the Week**

**Handkerchief Painting** 











### **Landmarks of Mexico**








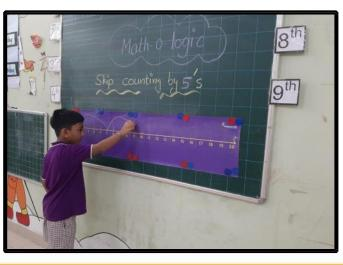



### **Skip Counting by 5's**











## Happy Birthday



#### हिन्दी

### कहानी : विशाल पेड़

शिक्षिका द्वारा इस सप्ताह कक्षा में विद्यार्थियों को कहानी सुनाई गई। जिसके अन्तर्गत बच्चों को विशाल पेंड़ की कहानी सुनाई गई। विद्यार्थियों ने बड़े उत्साह के साथ इस कहानी को सुना व प्रश्नों के जवाब दिये।













### हिन्दी

### झ वर्ण का परिचय

विद्यार्थियों को कक्षा में शिक्षिका द्वारा झ वर्ण का परिचय दिया गया । जिसके अन्तर्गत झ वर्ण से (जादुई झोपड़ी) की कहानी सुनाई गई तथा झ वर्ण से शुरू होने वाले कई प्रकार के शब्दों का परिचय दिया जैसे — झ से झूला, झोपडी, झबला, झाडी, झंड़ा, झोला आदि । विद्यार्थियों ने बड़े उत्साह के साथ इस कहानी को सुना व प्रश्नों के जवाब दिये।



















#### हिन्दी

#### झ वर्ण की गतिविधि

विद्यार्थियों को कक्षा में शिक्षिका द्वारा इस सप्ताह झ वर्ण की गतिविधि करवाई गई। जिसके अन्तर्गत झ से झंड़ा में रंग भरवाया गया गया। विद्यार्थियों ने बड़े उत्साह के साथ इस कार्यकलाप को पूरा किया।







" सुनो तिरंगा मेरा नाम, हेलो नमस्ते और प्रणाम"



"देखो बच्चों झंड़ा प्यारा, तीन रंगों का मेल है सारा"



















#### हिन्दी

#### ड वर्ण का परिचय

विद्यार्थियों को कक्षा में शिक्षिका द्वारा ड वर्ण का परिचय दिया गया | जिसके अन्तर्गत ड वर्ण से (डमरू) की कहानी सुनाई गई | ड वर्ण से शुरू होने वाले कई प्रकार के शब्दों का परिचय दिया गया जैसे — ड से डब्बा, डमरू, डाल, डोली, डाकिया, डॉक्टर, डफली आदि | विद्यार्थियों ने बड़े उत्साह के साथ इस कहानी को सुना व सभी प्रश्नों के जवाब भी दिए |













#### हिन्दी

### ड वर्ण की गतिविधि

विद्यार्थियों को कक्षा में शिक्षिका द्वारा इस सप्ताह ड वर्ण की गतिविधि करवाई गई। जिसके अन्तर्गत ड से डाली का चित्र बनवाकर उस पर रंग भरवाया गया। विद्यार्थियों ने बड़े उत्साह के साथ इस कार्यकलाप को पूरा किया।

































### Teachers' Day

Teacher plant seeds of knowledge that grow forever.....









Teachers' Day







### Thank you

Parents are most cordially invited to share their talents among students. Kindly contact the Coordinator for the same.

Contact: Milan Sampat

9825987991